

**T.C.  
İSTANBUL  
KÜLTÜR  
ÜNİVERSİTESİ**

## **NOT VERME EKCRANI**

**Kurumsal Bilgi Yönetimi Daire Başkanlığı**

**Şerif Yüksel**

**EKİM 2019**

## İÇİNDEKİLER

1. GİRİŞ .....	2
2. SÜREÇLER .....	2
2.1. NOT VERME EKRANINA GİRİŞ.....	2
2.1.1. Acadoriona Giriş.....	2
2.1.2. Not Verme Ekranına Giriş.....	3
2.1.3. Etki Oranının Düzenlenmesi.....	4
2.2 NOT VERME .....	6
2.2.1. Final Öncesi Notların Girilmesi .....	7
2.2.2. Final Notlarının Girilmesi ve AF Skalasının Ayarlanması .....	8
2.2.3. Bütünleme Notlarının Girilmesi.....	8
2.3 NOT VERME EKRANI YENİLİKLERİ .....	13

## 1. GİRİŞ

Not Verme Ekranı, Ekim 2019 yenilenmiş olup kullanıma ilişkin bilgiler aşağıda verilmiştir. Kullanım sırasında yaşayacağınız problemler için Kurumsal Bilgi Yönetimi Daire Başkanlığı ile iletişime geçebilirsiniz.


## 2. SÜREÇLER

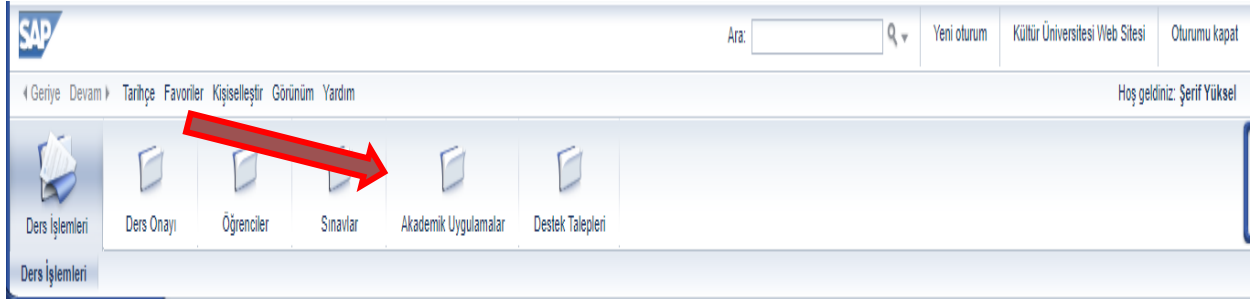
Eğitim kılavuzunda süreçler 3 ayrımda gösterilmiştir. İlk ayırım not verme ekranına giriş, ikinci ayırım not verme ekranının kullanımı üçüncü ve son ayırım yenilikler ve kullanımı gösterilmiştir.

### 2.1. NOT VERME EKRANINA GİRİŞ

#### 2.1.1. Acadoriona Giriş

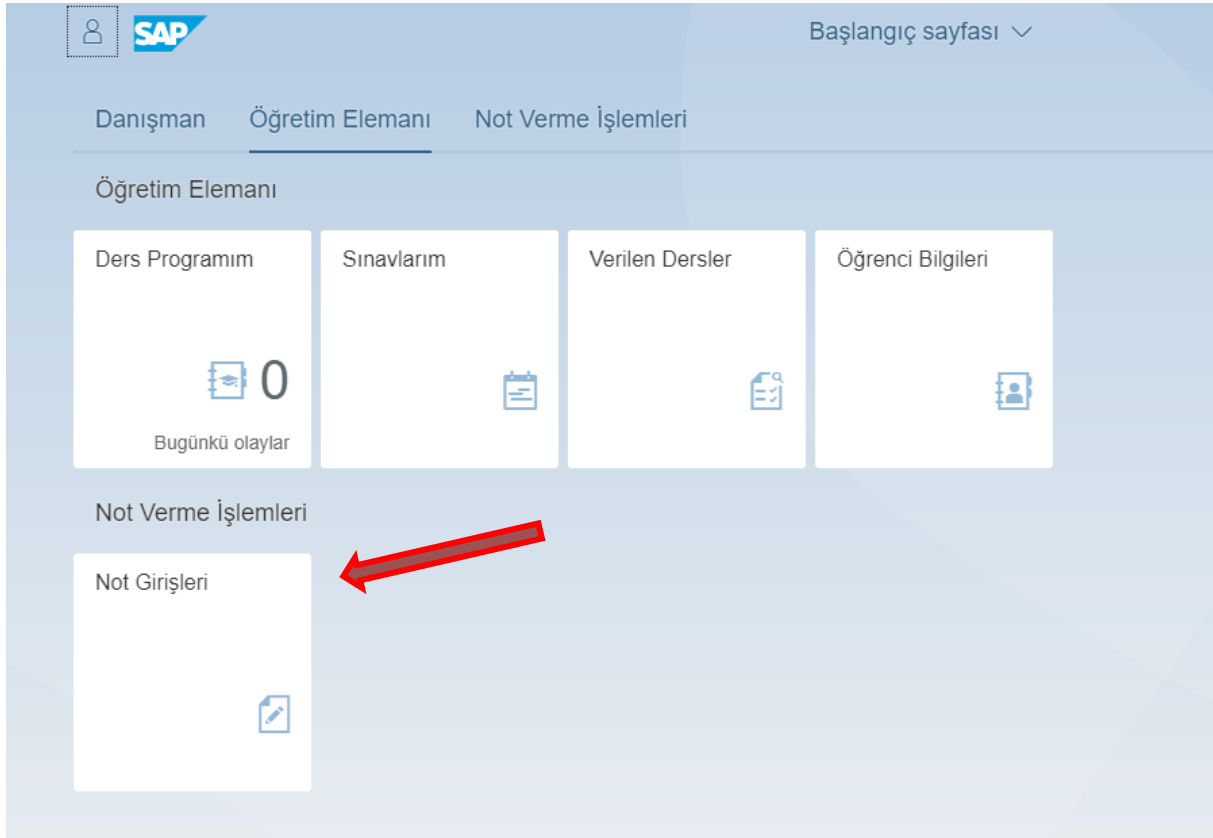
- Kullanıcılar portale kullanıcı isimleri ve şifreleri ile giriş yaptıktan sonra “Akademik Uygulamalar” sekmesine girmeleri gerekmektedir.






### 2.1.2. Not Verme Ekranına Giriş












- Kullanıcılar, açılan ekrandan not verme işlemlerinin altındaki “Not Girişleri” seçeneğine girmelidir.






- Kullanıcıların, üzerlerinde tanımlı dersleri yok ise, not verme ekranında veri gelmeyecektir. Üzerine dersleri var ise hepsi aşağıdaki gibi sıralanacaktır.










Not Verme Ekranları

2019-2020 Eğitim Öğretim Yılı  
Güz Yarıyılı

Dersler	Etki Oranını Düzenle
> <input type="checkbox"/>  IMY2003 *1 - İŞ YERİ UYGULAMASI	
> <input type="checkbox"/>  ISLU0005 - GİRİŞİMCİLİK I	
> <input type="checkbox"/>  IIBF1010 - OLASILIK VE İSTATİSTİK I	
> <input type="checkbox"/>  ELOG 3001 - DÖNEM PROJESİ	
> <input type="checkbox"/>  İKT0054 - EKONOMİ YAZARLIĞI	
> <input type="checkbox"/>  GIR0055 - EKONOMİ YAZARLIĞI	

- Kullanıcılar, derslerin yanındaki işarete tıklayarak derse bağlı olan tüm şubeleri görebilmektedirler. İstenirse tüm şubeler aynı anda istenirse tüm şubeler ayrı ayrı da işlem yapmaya uygundur.

Dersler	Etki Oranını Düzenle
✓ <input type="checkbox"/>  IMY2003 *1 - İŞ YERİ UYGULAMASI	
<input type="checkbox"/> İŞ YERİ UYGULAMASI-İŞLETME ( IMY2003-YIS )	
✓ <input type="checkbox"/>  ISLU0005 - GİRİŞİMCİLİK I	
<input type="checkbox"/> GİRİŞİMCİLİK I ( ISLU0005-1 )	
✓ <input type="checkbox"/>  IIBF1010 - OLASILIK VE İSTATİSTİK I	
<input type="checkbox"/> OLASILIK VE İSTATİSTİK I ( IIBF1010-1 )	
<input type="checkbox"/> OLASILIK VE İSTATİSTİK I ( IIBF1010-2 )	
> <input type="checkbox"/>  ELOG 3001 - DÖNEM PROJESİ	
> <input type="checkbox"/>  İKT0054 - EKONOMİ YAZARLIĞI	
> <input type="checkbox"/>  GIR0055 - EKONOMİ YAZARLIĞI	

### 2.1.3. Etki Oranının (Yüzde Olarak) Düzenlenmesi

- Kullanıcılar, derslerinin etki oranlarını (yüzde olarak), dersi seçip en sağ tarafta kalan kalem seçeneğine girerek ayarlayabilirler.
- Kullanıcılar istedikleri kadar ayrımı “Ekle” seçeneği ile birlikte sisteme ekleyebilirler. Eklenen yeni ayırım boş gelmekte olup kullanıcının bu ayrımı “Vize, Ödev, Proje, Devamsızlık vb” olacak şekilde belirleyebilirler.

Not Verme Ekranları

2019-2020 Eğitim Öğretim Yılı  
Güz Yarıyılı

Dersler

Etki Oranını Düzenle

>	<input type="checkbox"/> <input type="checkbox"/> IMY2003 *1 - İŞ YERİ UYGULAMASI	
>	<input type="checkbox"/> <input type="checkbox"/> ISLU0005 - GİRİŞİMCİLİK I	
>	<input checked="" type="checkbox"/> <input checked="" type="checkbox"/> IIBF1010 - OLASILIK VE İSTATİSTİK I	
	<input checked="" type="checkbox"/> OLASILIK VE İSTATİSTİK I ( IIBF1010-1 )	
	<input checked="" type="checkbox"/> OLASILIK VE İSTATİSTİK I ( IIBF1010-2 )	
>	<input type="checkbox"/> <input type="checkbox"/> ELOG 3001 - DÖNEM PROJESİ	
>	<input type="checkbox"/> <input type="checkbox"/> IKT0054 - EKONOMİ YAZARLIĞI	
>	<input type="checkbox"/> <input type="checkbox"/> GIR0055 - EKONOMİ YAZARLIĞI	

T.C. İSTANBUL KÜLTÜR ÜNİVERSİTESİ

RION

Notları Gir

2019-2020 Eğitim Öğretim Yılı

Ders değerlendirme kriterleri

IIBF1010 - OLASILIK VE İSTATİSTİK I

Sakla Ekle Gen al

Değerlendirme türü	Etki oranı	
Final	70	
Ara sınav 1	30	
Ara sınav 1		
Vize Mazeret Sınavı 1		
Ara sınav 2		
Vize Mazeret Sınavı 2		
Ara sınav 3		
Vize Mazeret Sınavı 3		
Final		
Quiz 1		
Quiz 2		
Quiz 3		
Quiz 4		

Kapat

T.C. İSTANBUL KÜLTÜR ÜNİVERSİTESİ

RION

Notları Gir

- Kullanıcılar, fazla açtıkları ayırım olursa çöp kutusu sembolünden o fazla ayrımı silebilirler.
- İşlemler doğrulandıktan sonra önce "Sakla" sonrasında ise "Kapat" seçimleri yapılmalıdır.
- "Vize Mazereti" var ise Vize için belirlenen oran otomatik olarak "Vize Mazereti" içinde geçerli olacaktır.
- Seçilen ayırımların etki oranları toplamı 100% olmadığı durumda sistem hata mesajı verecektir.
- Bütünleme etki oranı Final ile aynı olduğu için girilmez.
- Staj, Yüksek Lisans Seminer, Proje ve Tez dersleri gibi sadece dönem sonu notu girilen dersler için ayırım ve etki oranı tanımlaması yapılmaz.

## 2.2. NOT VERME

- Kullanıcılar, not verme işlemini yapacakları dersi ve ona bağlı olan şubelerini seçtikten sonra sağ alt kenarda yer alan “Notları Gir” seçeneğini seçmelidirler.

2019-2020 Eğitim Öğretim Yılı  
Güz Yarıyılı

Dersler Etki Oranını Düzenle

>	<input type="checkbox"/> IMY2003 *1 - İŞ YERİ UYGULAMASI	
>	<input type="checkbox"/> ISLU0005 - GİRİŞİMCİLİK I	
✓	<input checked="" type="checkbox"/> IIBF1010 - OLASILIK VE İSTATİSTİK I	
	<input checked="" type="checkbox"/> OLASILIK VE İSTATİSTİK I ( IIBF1010-1 )	
	<input checked="" type="checkbox"/> OLASILIK VE İSTATİSTİK I ( IIBF1010-2 )	
>	<input type="checkbox"/> ELOG 3001 - DÖNEM PROJESİ	
>	<input type="checkbox"/> İKT0054 - EKONOMİ YAZARLIĞI	
>	<input type="checkbox"/> GIR0055 - EKONOMİ YAZARLIĞI	

Notları Gir

- “Notları Gir” işleminde sonra aşağıdaki gibi bir ekran ile karşılaşılacaktır.

Not Giriş

Öğrenci( 5 )

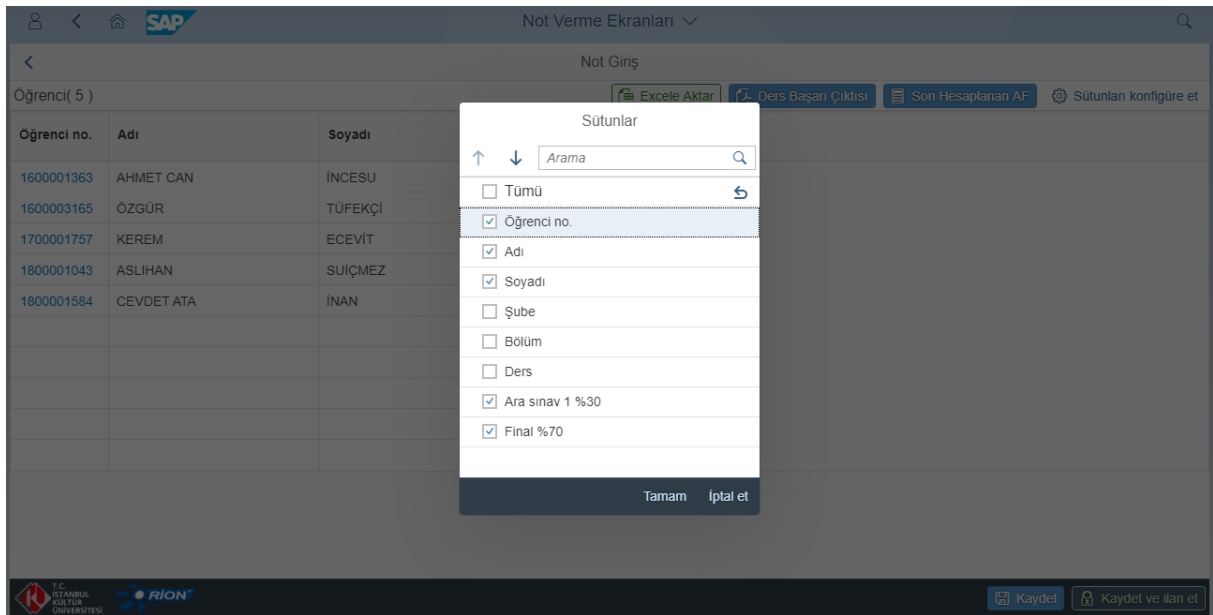
Excele Aktar Ders Başarı Çıktısı Son Hesaplanan AF Sütunları konfigüre et

Öğrenci no.	Adı	Soyadı	Ara sınav 1 %30	Final %70
1600001363	AHMET CAN	İNCESU		
1600003165	ÖZGÜR	TÜFEKÇİ		
1700001757	KEREM	ECEVİT		
1800001043	ASLIHAN	SUIÇMEZ		
1800001584	CEVDET ATA	İNAN		

Kaydet Kaydet ve ilan et

- Kullanıcı ne kadar “Not Verme Seçeneği” seçerse (Vize, Devamsızlık, Proje, Ödev vb) o kadar değerlendirme şeması karşısına çıkacaktır.
- Her bir sütuna göre liste artan veya azalan düzende sıralanabilir.

- Kullanıcılar “Sütunları Konfigüre Et” seçeneğine tıklayıp ekranda görmek istedikleri ekstra bilgileri ekrana yansıtabilirler.



### 2.2.1. Final Öncesi Notların Girilmesi

- Yönetmeliğimiz gereği final sınavları %100 etki oranına sahip olamamaktadır. Dolayısı ile kullanıcıların “vize, ödev, devamsızlık” gibi bir not değerlendirme işlemi yapmaları gerekmektedir.
- Kullanıcılar, etki oranlarını da görebildiği ekranda not girişlerini yapmalıdırlar.
- Notlar 0.1 hassasiyetle girilebilir.

Öğrenci no.	Adı	Soyadı	Ara sınav 1 %30	Final %70	+ Dönem sonu notu	Ağırlıklı Ortalama
1306010403	ENER	ÖZTÜRK	56			
1600003226	BUSE	UZUN	89			
1700001565	SUMRUNAZ	İŞGÖREN	54			
1700001757	KEREM	ECEVİT	28			
1800003713	ONUR	DEMİR	90			



- Not girişini yapan kullanıcılar, sağ altta bulunan “Kaydet” ve “Kaydet ve İlan Et” seçeneklerini seçmeli ve notlarını ilan etmelidirler.
- Başarı ile kayıt edilen notlar sonrası onay aşağıdaki gibi görülmektedir.
- Final öncesi notlar Final sınav notu kaydedilip ilan edilene kadar girilebilir. Daha sonra girişler kapanacaktır.
- Final öncesi notlar ilan edildikten sonra da değiştirilebilir ve girilmemiş notlar girilebilir.

Not Verme Ekranları

Not Giriş

Öğrenci( 5 )

Excele Aktar Ders Başarı Çıktısı Son Hesaplanan AF Sütunları konfigüre et

Öğrenci no.	Adı	Soyadı	Ara sınav 1 %30	Final %70
1600001363	AHMET CAN	İNCESU	90.0	
1600003165	ÖZGÜR	TÜFEKÇİ	90.0	
1700001757	KEREM	ECEVİT	100.0	
1800001043	ASLIHAN	SUIÇMEZ		
1800001584	CEVDET ATA	İNAN		

Başarılı

İşlem başarılı bir şekilde tamamlanmıştır

Kapat

Kaydet Kaydet ve ilan et

## 2.2.2 Final Notların Girilmesi ve AF Skalasının Ayarlanması

- Kullanıcılar, Final sınavlarını girip kayıt et ve ilan et demeden “AF Skalası” ayarı yapılamamaktadır.

Not Verme Ekranları

Not Giriş

Öğrenci( 5 )

Excele Aktar Ders Başarı Çıktısı Son Hesaplanan AF Sütunları konfigüre et

Öğrenci no.	Adı	Soyadı	Ara sınav 1 %30	Final %70	+ Dönem sonu notu	Ağırlıklı Ortalama
1600001363	AHMET CAN	İNCESU	90.0	60.0		69.00
1600003165	ÖZGÜR	TÜFEKÇİ	90.0	95.0		93.50
1700001757	KEREM	ECEVİT	100.0	85.0		89.50
1800001043	ASLIHAN	SUIÇMEZ	55.0	70.0		65.50
1800001584	CEVDET ATA	İNAN	15.0	35.0		29.00

Kaydet Kaydet ve ilan et Final Kaydet ve ilan et

- “Kaydet ve İlan Et” işleminden sonra “AF Skalası” ayarlanabilir hale gelmektedir.

Not Verme Ekranları

Not Giriş

Öğrenci( 5 )

Excele Aktar Ders Başarı Çıktısı AF Skalası Son Hesaplanan AF Sütunları konfigüre et

Öğrenci no.	Adı	Soyadı	Ara sınav 1 %30	Final %70	+ Dönem sonu notu	Ağırlıklı Ortalama
1306010403	ENER	ÖZTÜRK	56.0	43.0		46.90
1600003226	BUSE	UZUN	89.0	2.0		28.10
1700001565	SUMRUNAZ	İŞGÖREN	54.0	36.0		41.40
1700001757	KEREM	ECEVİT	28.0	33.0		31.50
1800003713	ONUR	DEMİR	90.0	87.0		87.90

Kaydet Kaydet ve ilan et

- Kullanıcılar “AF Skalası” seçeneği aktif hale geldikten sonra ayarlamaları aşağıdaki ekranda görüldüğü gibi yapabilirler.

Not Verme Ekranları

Not Giriş

Öğrenci( 5 )

Excele Aktar Ders Başarı Çıktısı AF Skalası Son Hesaplanan AF Sütunları konfigüre et

Öğrenci no.	Adı	Soyadı	Ara sınav 1 %30	Final
1600001363	AHMET CAN	İNCESU	90.0	60.0
1600003165	ÖZGÜR	TÜFEKÇİ	90.0	95.0
1700001757	KEREM	ECEVİT	100.0	85.0
1800001043	ASLIHAN	SULÇMEZ	55.0	70.0
1800001584	CEVDET ATA	İNAN	15.0	35.0

AF Skalası

Alt Değer:

Üst Değer:

Uygula

Kaydet Kaydet ve ilan et

- Kullanıcılar gerekli ayarlamaları yaptıktan sonra “Uygula” seçeneği ile ayarlama işlemini tamamlayabilirler.
- “Uygula” işleminden sonra Harf Notları otomatik olarak hesaplanmaktadır.
- Kullanıcı işlem sonrası “Kaydet ve İlan Et” seçeneği ile not verme işlemini tamamlayabilirler.
- “Final” sınavına girmeyen öğrenciler için not verme alanı boş bırakılmalıdır.
- Final sınav notlarının kaydedilmesi ve ilan edilmesinden sonra notlar değiştirilemez. Yanlış ve eksikliklerde Öğretim Üyeleri Bölüm Başkanlığına başvurmaları gerekmektedir.

- AF skalasında Alt Değer "F" harf notu için verilen en büyük ders başarı notunu, Üst Değer ise "A" harf notu için verilen en küçük ders başarı notunu gösterir.

Not Verme Ekranları

Not Giriş

Öğrenci ( 5 )

Excel'e Aktar

Ders Başarı Çıktısı

AF Skalası

Son Hesaplanan AF

Sütunları konfigure et

Öğrenci no.	Adı	Soyadı	Ara sınav 1 %30	Final %70	+ Dönem sonu notu	Ağırlıklı Ortalama
1600001363	AHMET CAN	İNCESU	90.0	60.0	B	69.00
1600003165	ÖZGÜR	TÜFEKÇİ	90.0	95.0	A	93.50
1700001757	KEREM	ECEVİT	100.0	85.0	A	89.50
1800001043	ASLIHAN	SULÇİMEZ	55.0	70.0	B	65.50
1800001584	CEVDET ATA	İNAN	15.0	35.0	F	29.00

...

Kaydet

Kaydet ve İlan et

### 2.2.3. Bütünleme Notlarının Girilmesi

- Kullanıcılar, bütünleme takvimi açıldığı vakit derse ait bütünleme sonuçlarını girebilirler.
- Bütünleme notlarının verilmesi aktif olduğunda “bütünleme” sütunu otomatik olarak kullanıcıların karşısına çıkar.

Not Verme Ekranları

Not Giriş

Öğrenci ( 5 )

Öğrenci no.	Adı	Soyadı	Ara sınav 1 %30	Final %70	Bütünlleme %70	+ Dönem sonu notu	Final Dönem Sonu Notu	Ağırlıklı Ortalama
1600001363	AHMET CAN	İNCESU	90.0	60.0		B	B	69.00
1600003165	ÖZGÜR	TÜFEKÇİ	90.0	95.0		A	A	93.50
1700001757	KEREM	ECEVİT	100.0	85.0		A	A	89.50
1800001043	ASLIHAN	SULÇİMEZ	55.0	70.0		B	B	65.50
1800001584	CEVDET ATA	İNAN	15.0	35.0		F	F	29.00

....

- Bütünlemeye girme hakkına sahip olan öğrencilerin bütünleme not ekranı not verilebilir olacak şekilde kullanıcıların karşısına çıkar.

Not Verme Ekranları

Not Giriş

Öğrenci ( 5 )

Excele Aktar Ders Başarı Çıktısı Son Hesaplanan AF Sütunları konfigüre et

Öğrenci no.	Adı	Soyadı	Ara sınav 1 %30	Final %70	Bütünleme %70	+ Dönem sonu notu	Final Dönem Sonu Notu	Ağırlıklı Ortalama
1600001363	AHMET CAN	İNCESU	60.0	60.0		B	B	69.00
1600003165	ÖZGÜR	TÜFEKÇİ	90.0	95.0		A	A	93.50
1700001757	KEREM	ECEVİT	100.0	100.0		A	A	89.50
1800001043	ASLIHAN	SUIÇMEZ	55.0	70.0		B	B	65.50
1800001584	CEVDET ATA	İNAN	15.0	35.0	80	F	F	29.00

Kaydet Kaydet ve İlan et

- Bütünleme sınav sonucu girildikten sonra “Kaydet ve İlan Et” seçilmelidir.

Not Verme Ekranları

Not Giriş

Öğrenci ( 5 )

Excele Aktar Ders Başarı Çıktısı AF Skalası Son Hesaplanan AF Sütunları konfigüre et

Öğrenci no.	Adı	Soyadı	Ara sınav 1 %30	Final	AF Skalası	hem tu	Ağırlıklı Ortalama
1600001363	AHMET CAN	İNCESU	90.0	60.0			69.00
1600003165	ÖZGÜR	TÜFEKÇİ	90.0	95.0			93.50
1700001757	KEREM	ECEVİT	100.0	85.0			89.50
1800001043	ASLIHAN	SUIÇMEZ	55.0	70.0			65.50
1800001584	CEVDET ATA	İNAN	15.0	35.0			60.50

AF Skalası

Alt Değer: 30

Üst Değer: 80

Uygula

Kaydet Kaydet ve İlan et

- Bütünleme sınavı sonucunda öğrencinin harf notu için “AF Skalası” ayarlanmalıdır. “Uygula” seçildikten sonra öğrencinin bütünleme sonrası harf notu otomatik olarak ekrana yansımaktadır.
- Bütünleme için “AF Skalası” Final için belirlenenden farklı olamaz.
- Final için belirlenen AF Skalasını görmek için “Son Hesaplanan AF” seçeneğine girerek aşağıdaki gibi verileri görebilirsiniz.



## 2.3 NOT VERME EKRANI YENİLİKLERİ

- Yeni tasarlanan not verme ekranı ile birlikte kullanıcılar SAP-ORION sisteminde üzerlerinde gözüken tüm dersleri tek sayfada görebilme imkânına sahip olmuşlardır.

2019-2020 Eğitim Öğretim Yılı  
Güz Yarıyılı

Dersler	Etki Oranını Düzenle
> <input type="checkbox"/> IMY2003 *1 - İŞ YERİ UYGULAMASI	
> <input type="checkbox"/> ISLU0005 - GİRİŞİMCİLİK I	
> <input type="checkbox"/> IIBF1010 - OLASILIK VE İSTATİSTİK I	
> <input type="checkbox"/> ELOG 3001 - DÖNEM PROJESİ	
> <input type="checkbox"/> IKT0054 - EKONOMİ YAZARLIĞI	
> <input type="checkbox"/> GIR0055 - EKONOMİ YAZARLIĞI	

T.C. İSTANBUL KÜLTÜR ÜNİVERSİTESİ ORION Notları Gir

- Kullanıcılar, aynı dersin iki farklı şubesini seçerek, notlandırma işlemi o dersi alan tüm öğrenciler için aynı anda yapabilirler.
- Farklı iki kodlu ders aynı anda işleniyorsa, yeni not verme ekranı ile birlikte bu iki dersin öğrencilerine aynı anda not verme işlemi yapılabilir.
- İki farklı derse aynı anda not verilmek istenirse bu iki dersin “Etki Oranları” aynı olmak zorundadır. Farklı olması durumunda sistem uyarı verecektir.

2019-2020 Eğitim Öğretim Yılı  
Güz Yarıyılı

Dersler	Etki Oranını Düzenle
> <input type="checkbox"/> IMY2003 *1 - İŞ YERİ UYGULAMASI	
> <input type="checkbox"/> ISLU0005 - GİRİŞİMCİLİK I	
> <input checked="" type="checkbox"/> IIBF1010 - OLASILIK VE İSTATİSTİK I	
<input type="checkbox"/> OLASILIK VE İSTATİSTİK I ( IIBF1010-1 )	
<input type="checkbox"/> OLASILIK VE İSTATİSTİK I ( IIBF1010-2 )	
> <input type="checkbox"/> ELOG 3001 - DÖNEM PROJESİ	
> <input checked="" type="checkbox"/> IKT0054 - EKONOMİ YAZARLIĞI	
> <input checked="" type="checkbox"/> GIR0055 - EKONOMİ YAZARLIĞI	
<input checked="" type="checkbox"/> EKONOMİ YAZARLIĞI ( GIR0055-1 )	

T.C. İSTANBUL KÜLTÜR ÜNİVERSİTESİ ORION Notları Gir

- İlgili iki dersi seçip not verme işlemi madde 2.2’de belirtildiği gibi yapılacaktır.
- Kullanıcılar, Yeni not verme ekranı ile birlikte öğrencinin bölümünü, bağlı oldukları şubeyi, aldıkları dersin kodunu görebilecek şekilde not verme ekranını konfigüre edebilirler.

Not Verme Ekranları

Not Giriş

Öğrenci( 9 )

Excele Aktar Ders Başarı Çıktısı Son Hesaplanan AF Sütunları konfigüre et

Öğrenci no.	Adı	Soyadı	Şube	Bölüm	Ders
1600001929	BUŞRA	YILMAZ	İKT0054-1 - EKONOMİ YAZARLIĞI	İKTİSAT	İKT0054 - EKONOMİ YAZARLIĞI
1600002182	MIRAY	DİKMENLER	İKT0054-1 - EKONOMİ YAZARLIĞI	İKTİSAT	İKT0054 - EKONOMİ YAZARLIĞI
1600002627	MERT GÖKHAN	AKBALIK	İKT0054-1 - EKONOMİ YAZARLIĞI	İKTİSAT	İKT0054 - EKONOMİ YAZARLIĞI
1600003814	YASEMİN YAREN	KARAUĞUZ	İKT0054-1 - EKONOMİ YAZARLIĞI	İKTİSAT	İKT0054 - EKONOMİ YAZARLIĞI
1700000887	HÜSEYİN	KAYA	İKT0054-1 - EKONOMİ YAZARLIĞI	İKTİSAT	İKT0054 - EKONOMİ YAZARLIĞI
1404010169	MUHAMMED YUSUF	TÜRKMEN	GİR0055-1 - EKONOMİ YAZARLIĞI	GİRİŞİMCİLİK	GİR0055 - EKONOMİ YAZARLIĞI
1600001337	CEM	BOYACI	GİR0055-1 - EKONOMİ YAZARLIĞI	GİRİŞİMCİLİK	GİR0055 - EKONOMİ YAZARLIĞI
1600003367	MUHAMMED FATİH	DEMİR	GİR0055-1 - EKONOMİ YAZARLIĞI	GİRİŞİMCİLİK	GİR0055 - EKONOMİ YAZARLIĞI
1700003526	GÜLBEN	EREN	GİR0055-1 - EKONOMİ YAZARLIĞI	GİRİŞİMCİLİK	GİR0055 - EKONOMİ YAZARLIĞI

Kaydet Kaydet ve ilan et Finali Kaydet ve ilan et

- Ekranı sağ tarafa kaydırarak not verme sütununa ulaşılabilir ve not verme işlemleri yapılabilir.
- “Geçti/Kaldı” not verme skalasına tabi dersler için not verme işlemi 2.2’deki gibi yapılmaktadır.
- Kullanıcılar not verme ekranından ders başarı çıktısını alabilirler.

Not Verme Ekranları

Not Giriş

Öğrenci( 5 )

Excele Aktar Ders Başarı Çıktısı Son Hesaplanan AF Sütunları konfigüre et

Öğrenci no.	Adı	Soyadı	Ara sınav 1 %30	Final %70	+ Dönem sonu notu	Ağırlıklı Ortalama
1600001363	AHMET CAN	İNCESU	90.0	60.0	B	69.00
1600003165	ÖZGÜR	TÜFEKÇİ	90.0	95.0	A	93.50
1700001757	KEREM	ECEVİT	100.0	85.0	A	89.50
1800001043	ASLIHAN	SUIÇMEZ	55.0	70.0	B	65.50
1800001584	CEVDET ATA	İNAN	15.0	35.0	B-	29.00

Kaydet Kaydet ve ilan et

Not Verme Ekranları

Not Giriş

Öğrenci( 5 )

Excele Aktar Ders Başarı Çıktısı Son Hesaplanan AF Sütunları konfigure et

Öğrenci no.	Adı	Soyadı	Ara sınav 1 %30	Final %70	+ Dönem sonu notu	Ağırlıklı Ortalama
1600001363	AHMET CAN	İNCESU				69.00
1600003165	ÖZGÜR	TÜFEKÇİ				93.50
1700001757	KEREM	ECEVİT				89.50
1800001043	ASLIHAN	SUIÇMEZ				65.50
1800001584	CEVDET ATA	İNAN				29.00

Ders Başarı Çıktı Kriterleri

Ders: IIBF1010 - OLASILIK VE İSTATİSTİK I

Şube: OLASILIK VE İSTATİSTİK I ( IIBF1010-1 )

Ders Türü: + Dönem sonu notu

Tamam İptal

T.C. İSTANBUL KÜLTÜR ÜNİVERSİTESİ RION

Kaydet Kaydet ve İlan et

- Yeni “Not Verme Ekranı” mobil uyumludur. Kullanıcılar mobilden girerek işlemleri yapabilirler.